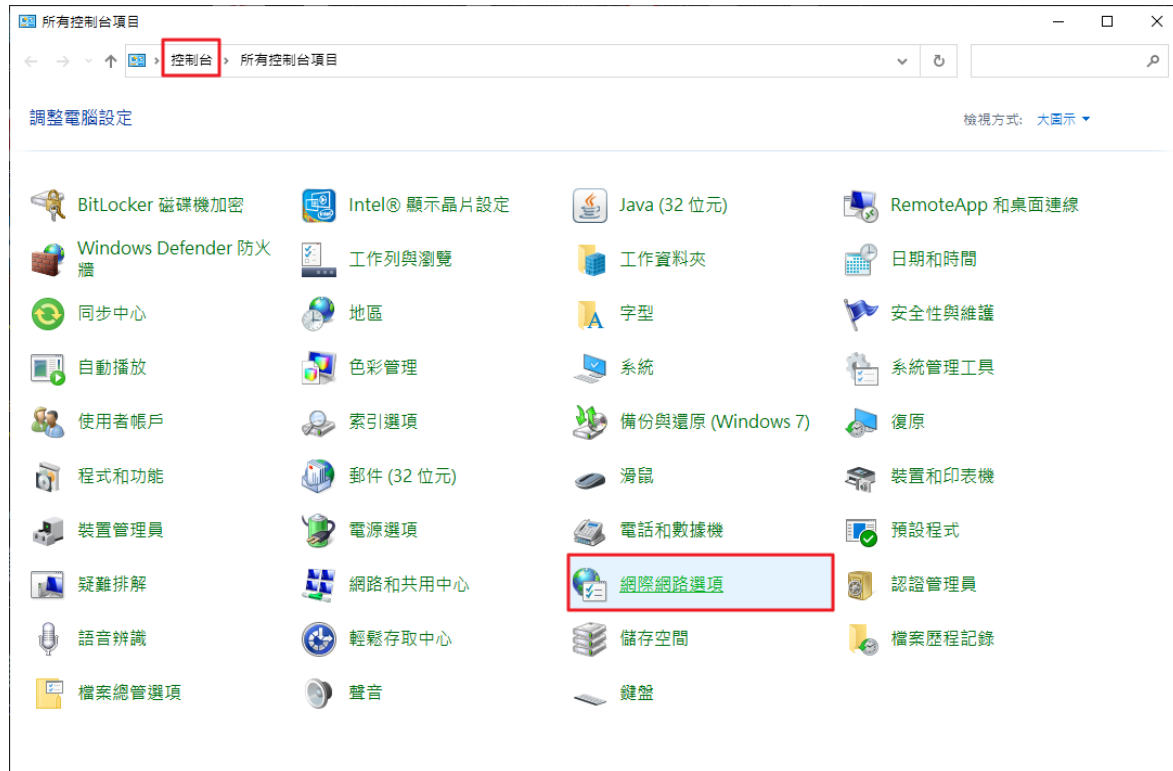


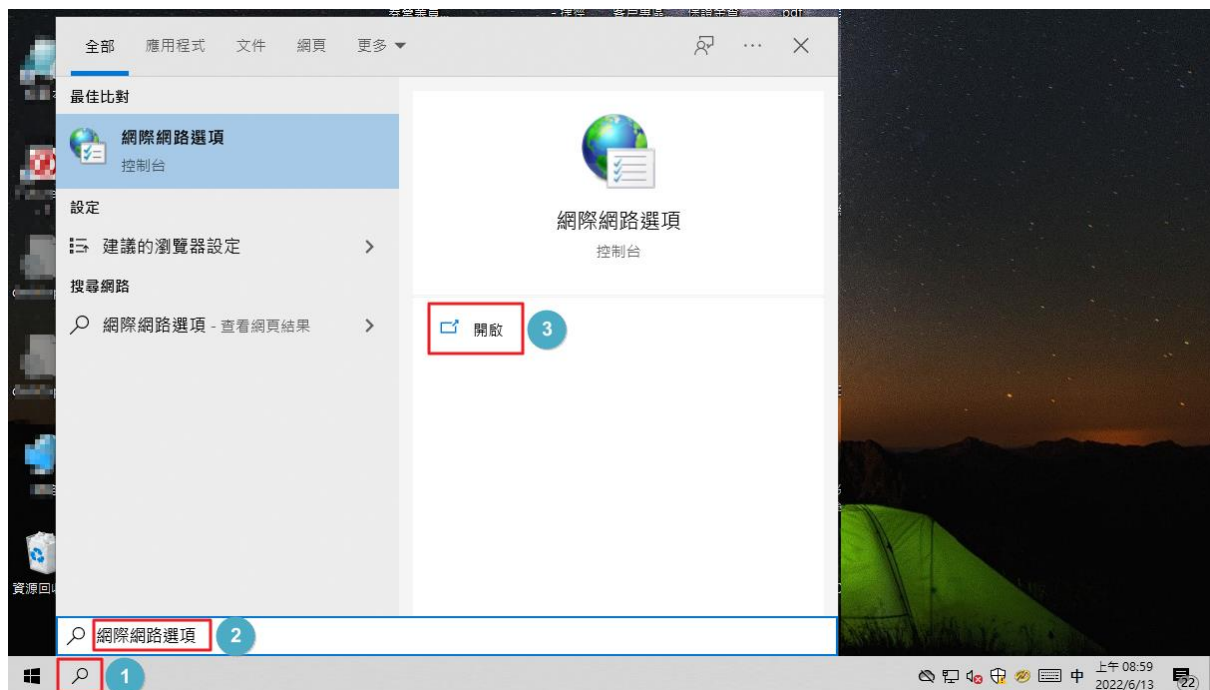
如何在 EDGE 申請 IE 憑證

一、 先將華南官網網址(<https://ft.entrust.com.tw/index.do>)加入信任的網站

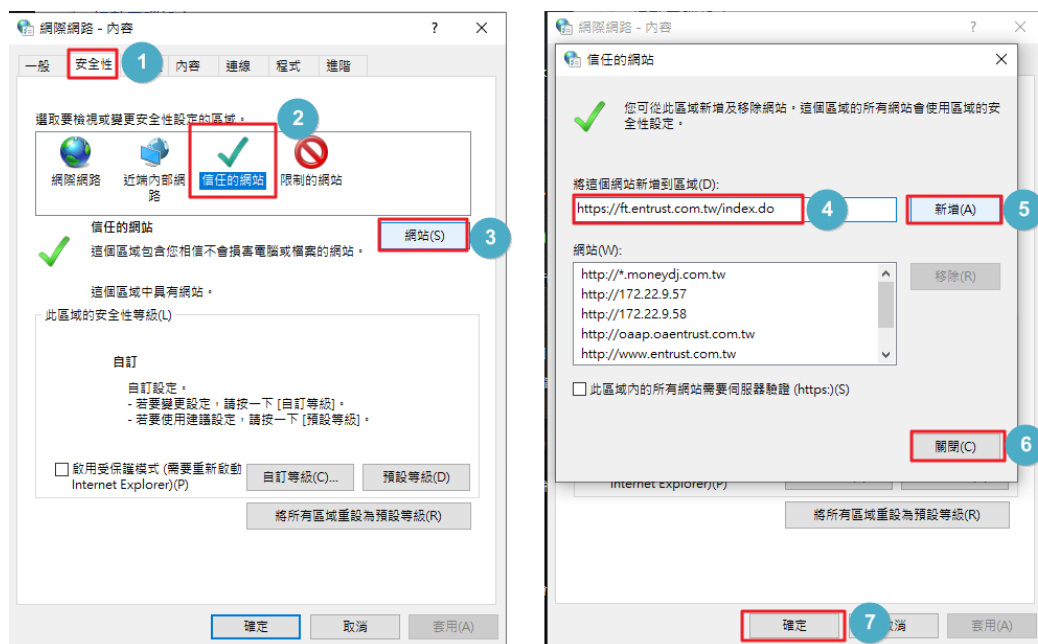
1-1. 開啟控制台/【網際網路選項】



1-2. 也可使用 WIN 系統功能列上的搜尋功能來直接開啟【網際網路選項】



- 1-3. 網際網路選項 / 選第二項功能-【安全性】/ 點選【信任的網站】/ 點選右下角【網站】，將華南期貨官網網址(<https://ft.entrust.com.tw/index.do>)新增進去




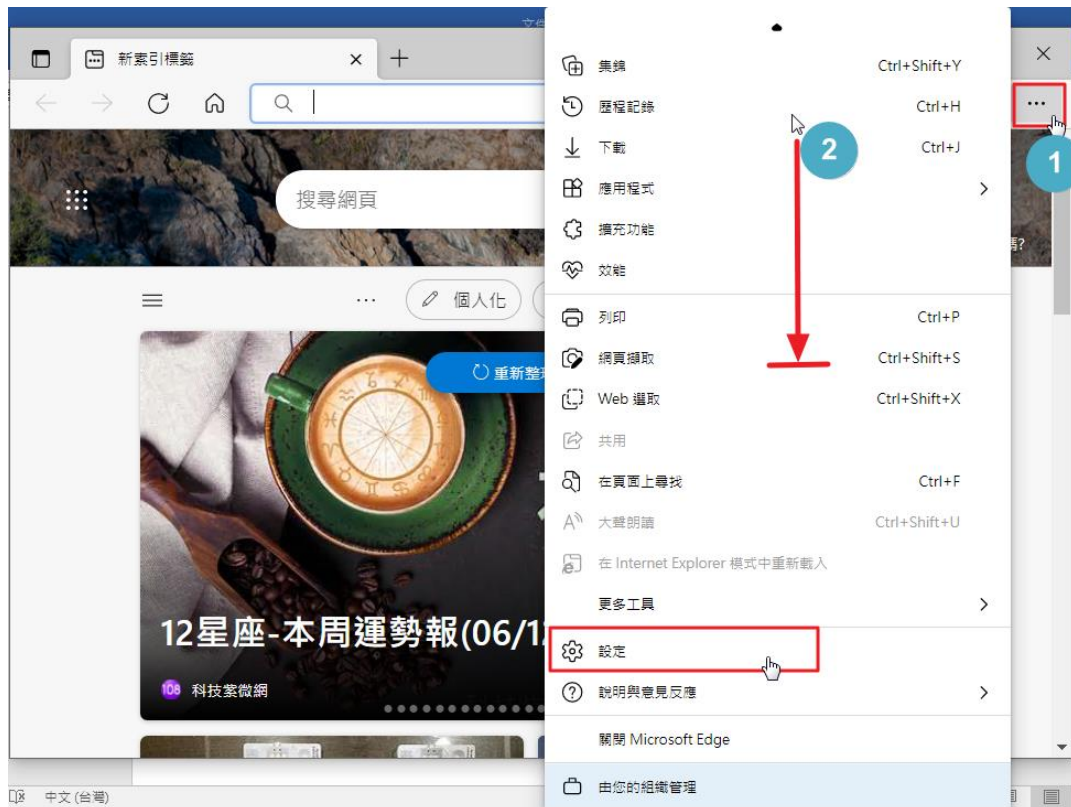
二、在 EDGE 瀏覽器開通 IE 模式的設定

- 2-1. 以系統管理員身分開啟 EDGE 瀏覽器：以滑鼠右鍵點選 EDGE 圖示開啟系統功能視窗，並點選【以系統管理員身分執行】



2-2. 開啟 EDGE 瀏覽器的設定視窗：點選 EDGE 瀏覽器右上角的  【設定及其他】鍵(Alt+F)，

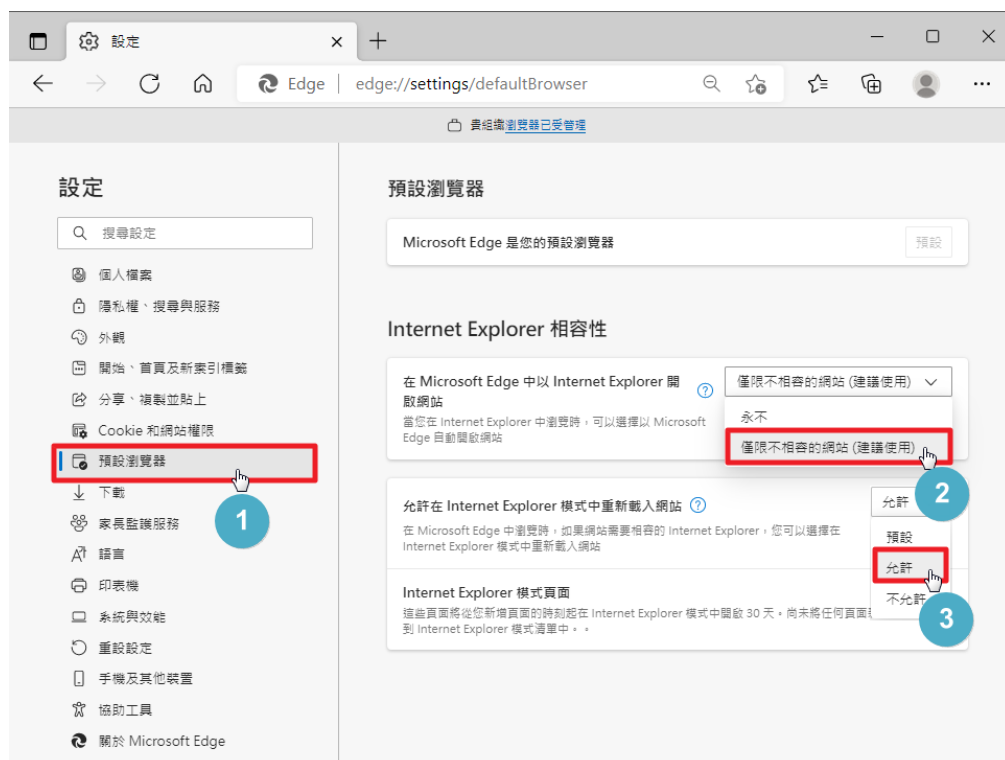
然後將視窗往下拉到底，點選  【設定】項目



2-2. 點選【預設瀏覽器】進行 IE 模式的設定：

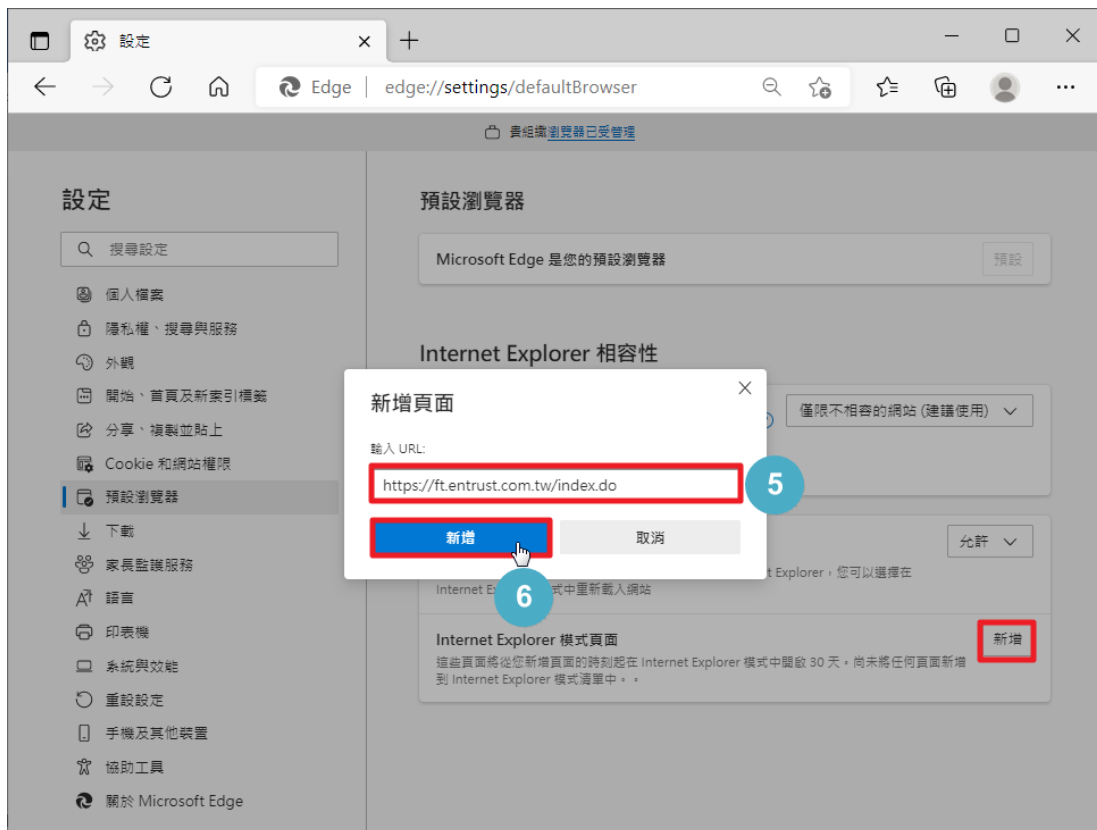
IE 設定-1. [在 Microsoft Edge 中以 Internet Explorer 開啟網站]項目中選擇【僅限不相容的網站(建議使用)】

IE 設定-2. [允許在 Internet Explorer 模式中重新載入網站]項目中選擇【允許】



2-2. 點選【預設瀏覽器】進行 IE 模式的設定：

IE 設定-3. [Internet Explorer 模式頁面]項目點選【新增】，將華南官網網址新增
(<https://ft.entrust.com.tw/index.do>)

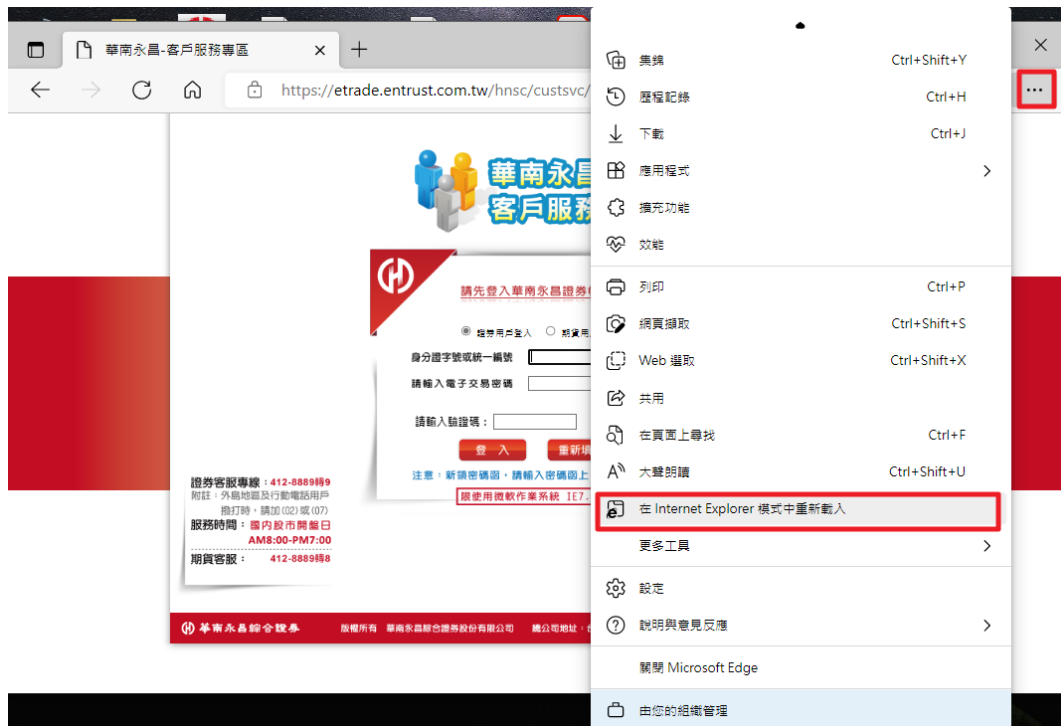


三、以 EDGE 瀏覽器申請 IE 憑證

3-1. 再次開啟 EDGE 瀏覽器登入華南官網：將游標移到上方的【期貨】位置，展開下拉式主選單，並點選最右側的【客戶專區】



3-2. 在 EDGE 瀏覽器載入 IE 模式：在 EDGE 瀏覽器開啟客戶專區後，點選 EDGE 瀏覽器右上角的 **...** **【設定及其他】** 鍵(Alt+F)，展開下拉式主選單，並點選 **【以 Internet Explorer 模式中重新載入】**



3-3. 確認 IE 模式之設定內容：(1) 勾選 **【下次在 Internet Explorer 模式中開啟此頁面】**、
(2) 確認 **【相容性模式】** 至少為 IE9 以上、
(3) 確認 **【受保護模式】** 為關閉、
(4) 確認 **【區域】** 為受信任、

確認內容無誤後，點選 **【完成】**，並輸入帳號密碼登入客戶專區



四、在 EDGE 瀏覽器開啟 IE 模式成功，可申請 IE 憑證。

華南永昌-客戶服務專區

https://etrade.entrust.com.tw/hnsc/custsvc/IndexMain.jsp

您目前處於 Internet Explorer 模式，大部分的頁面在 Microsoft Edge 中可呈現更佳

在 Microsoft Edge 中開啟 在工具列顯示 深入了解

華南永昌證券
客戶服務專區

您好
登出

個人資料

交易密碼

電子憑證

電子對帳單

承辦申請

文件簽署

線上e櫃檯

商品專區

證券客服專線：412-8881
附註：外島地區及行動電話
撥打時，請加 (02) 或 (07)
服務時間：國內股市開盤日
AM8:00-PM7:00
期貨客服：412-8889轉8

憑證狀態

客戶端電腦憑證狀態	申請日：2022-04-27 15:12:38 到期日：2023-04-27 23:59:59 憑證序號：7E2E9BEE
本公司主機憑證狀態	申請日：2022-04-27 15:12:38 到期日：2023-04-27 23:59:59 憑證狀態：0(有效憑證) 憑證序號：7E2E9BEE
台灣簽驗章元件(x86)	已安裝
同驅動程序的日期時間	2022-06-13 11:11:27
您電腦的日期時間	2022-06-13 11:11:28
您的作業系統是	其他的作業系統 (64位元)
您的瀏覽器是	Internet Explorer 11

本公司使用臺灣網路認證股份有限公司核發之電子憑證，提供您進行網路作業使用。

華南永昌綜合證券 版權所有 華南永昌綜合證券股份有限公司 總公司地址：台北市松山區民生東路4段54號5樓 客服信箱：et@entrust.com.tw